

Elecciones Generales 2015 - Congreso

20 diciembre 2015 21:48

















MANLLEU 100,00% escrutado

Participación

Participación	2015	2011
Votantes	8.671 (67,17%)	8.533 (65,91%)
Abstención	4.238 (32,83%)	4.413 (34,09%)

Votos	2015	2011
Nulos	55 (0,63%)	143 (1,68%)
En blanco	50 (0,58%)	227 (2,71%)

Resultados

2015		2011	
Candidaturas	Votos	Candidaturas	Votos
 DEMOCRÀCIA I LLIBERTAT. CONVERGÈNCIA. DEMÒCRATES. REAGRUPAMENT DL	2.460 (28,55%)		-
 ESQUERRA REPUBLICANA DE CATALUNYA-CATALUNYA SÍ ERC-CATSÍ	2.076 (24,09%)	 ESQUERRA REPUBLICANA DE CATALUNYA-CATALUNYA SÍ ERC-RI.cat	992 (11,82%)
 "EN COMÚ PODEM" EN COMÚ	1.255 (14,57%)		-
 PARTIT DELS SOCIALISTES DE CATALUNYA PSC-PSOE	1.166 (13,53%)	 PARTIT DELS SOCIALISTES DE CATALUNYA PSC-PSOE	1.594 (19,00%)
 CIUTADANS-PARTIDO DE LA CIUDADANÍA C's	716 (8,31%)		-
 PARTIDO POPULAR/PARTIT POPULAR PP	637 (7,39%)	 PARTIT POPULAR/PARTIDO POPULAR P.P.	1.112 (13,25%)
 UNIÓ DEMOCRÀTICA DE CATALUNYA unio.cat	126 (1,46%)		-
 PARTIT ANIMALISTA CONTRA EL MALTRACTAMENT ANIMAL PACMA	90 (1,04%)	 PARTIT ANIMALISTA CONTRA EL MALTRACTAMENT ANIMAL PACMA	49 (0,58%)
 RECORTES CERO-GRUPO VERDE RECORTES CERO-GRUPO VERDE	18 (0,21%)		-
 PARTIT COMUNISTA DEL POBLE DE CATALUNYA PCPC	15 (0,17%)		-
 UNIÓ PROGRESO Y DEMOCRACIA UPYD	7 (0,08%)	 UNIÓ PROGRESO Y DEMOCRACIA UPyD	28 (0,33%)

20 diciembre 2015 21:48